

リモートアクセスを利用いただくと、ご自宅、帰省先、通学中の車内など、大学の外からでもMaruzen eBook Libraryを閲覧できるようになります。リモートアクセスの手続きは3ステップで完了です。

認証ID、
氏名を登録

確認メールを受け取り
パスワードを登録

学外から
アクセス

※アカウントには90日間の有効期限があります。有効期限の延長手続きについては、3ページ目をご覧ください。

Step 1 認証IDとお名前を登録

①学内PCから図書館HPへアクセスします。

*アクセス先
<http://www.shujitsu.ac.jp/category/toshokan>

②図書館HPのメニュー画面からe-book（電子書籍）をクリックします。

③図書館HP e-bookのメニュー画面でMARUZEN ebook Library をクリックします。

④MARUZEN ebook Library
メニュー画面の右上 就実大学の
左側 アカウント をクリックします。

⑤認証ID、氏名を入力し、利用規約を確認し、「利用規約に同意して次へ」ボタンをクリックします。
* 認証IDは大学から配布されたメールアドレスを入力してください。
詳細は図書館までお問い合わせください。

⑥メールアドレスと氏名が正しいことを確認して「登録」ボタンをクリックします。

1. <http://www.shujitsu.ac.jp/category/toshokan>

2. e-Book (電子書籍)

3. Maruzen eBook Library

4. 就実大学 アカウント

5. ユーザ認証アカウントの登録

6. ユーザ認証アカウントの登録/更新

Step2 確認メールを受け取って、パスワードを登録

Step1で登録したメールアドレス宛に確認メールが届きます。

* 確認メール送付元:
ebook-guide@maruzen.co.jp

20分以内に確認メールに記載されたURLにアクセスしてください。

認証パスワードを入力して「登録」ボタンをクリックします。

* 英数字8桁以上12桁以内
(半角のアルファベット、数字)で入力してください。大文字、小文字は区別されます。
* 登録完了メールは配信されません。
認証パスワードはメモ等に控えることをお勧めします。



アカウント登録を完了するには、下記 URL にアクセスして認証パスワードを登録してください。
20 分以内にアクセスが無い場合は無効となります。

認証パスワードの登録
<https://elib.maruzen.co.jp/elib/html/Regist/Id/hBr5xhVPjKs6eXsAD5wMdpTAq3E>



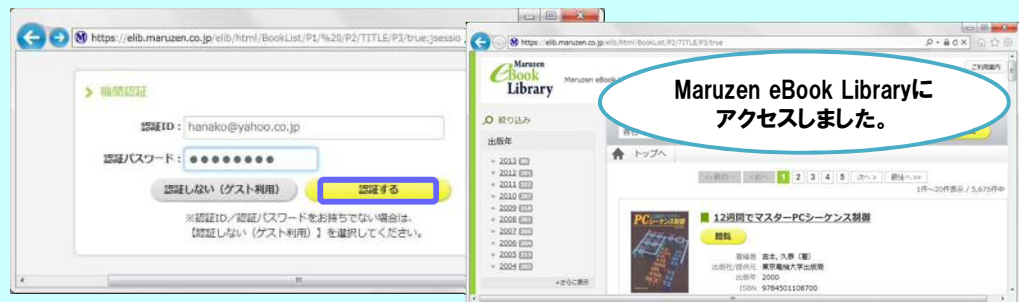
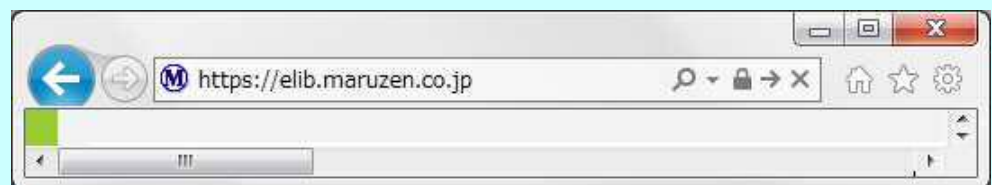
Step3 所属機関の外からMaruzen eBook Libraryにアクセス

Maruzen eBook Libraryにアクセスします。

* アクセス先
<https://elib.maruzen.co.jp>

登録した認証IDと認証パスワードを入力して「認証する」ボタンをクリックします。

Maruzen eBook Libraryページにアクセスします。



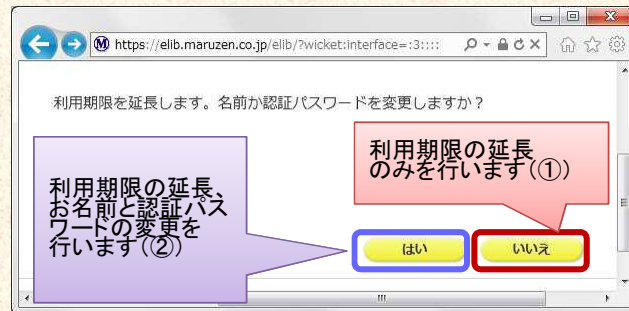
アカウントは 延長手続きが必要です

アカウントには**90日間**の有効期限があります。

延長手続きは、ご所属機関のパソコンから行うことができます。

〈延長手続き〉

- ①学内のパソコンからMaruzen eBook Libraryにアクセスして画面右上のアカウントボタンをクリックします。
- ②登録した認証ID(メールアドレス)とお名前を入力して「利用規約に同意して次へ」をクリックします。
- ③開いた画面で「はい」をクリックします。



【①利用期限の延長のみ行う】

「いいえ」をクリックします。

最後に利用した日に90日間加算されます。

【②利用期限を延長してお名前、パスワードを変更する】

「はい」をクリックします。

開いた画面でお名前、パスワードの変更ができます。「登録」をクリックすると、変更と同時に利用期限が延長されます。

よくあるご質問

Q アカウントを登録しようとしたのですが、認証IDがはじかれてしまいます。

A 認証IDには、大学が許可したメールアドレスを入力することができます。たとえばYahoo!メールやGmail、携帯電話など、個人のメールアドレスは入力できません。入力できるメールアドレスを図書館までお問い合わせください。

Q リモートアクセスでMaruzen eBook Libraryを開いたのですが、アカウントボタンがありません。

A アカウントボタンは学内の端末から閲覧いただいた場合のみ表示されます。

利用期限の延長やお名前、パスワードの変更は学内の端末から行ってください。

Q パスワードを忘れてしまいました。

A お使いのアカウントを一度削除してもう一度アカウント登録を行ってください。

〈アカウント削除手順〉

- ①学内の端末からMaruzen eBook Libraryにアクセスして「アカウント」ボタンをクリック
- ②認証IDとお名前を入力して「利用規約に同意して次へ」をクリック
- ③開いた画面で「いいえ」をクリックします。
- ④アカウントが削除されました。